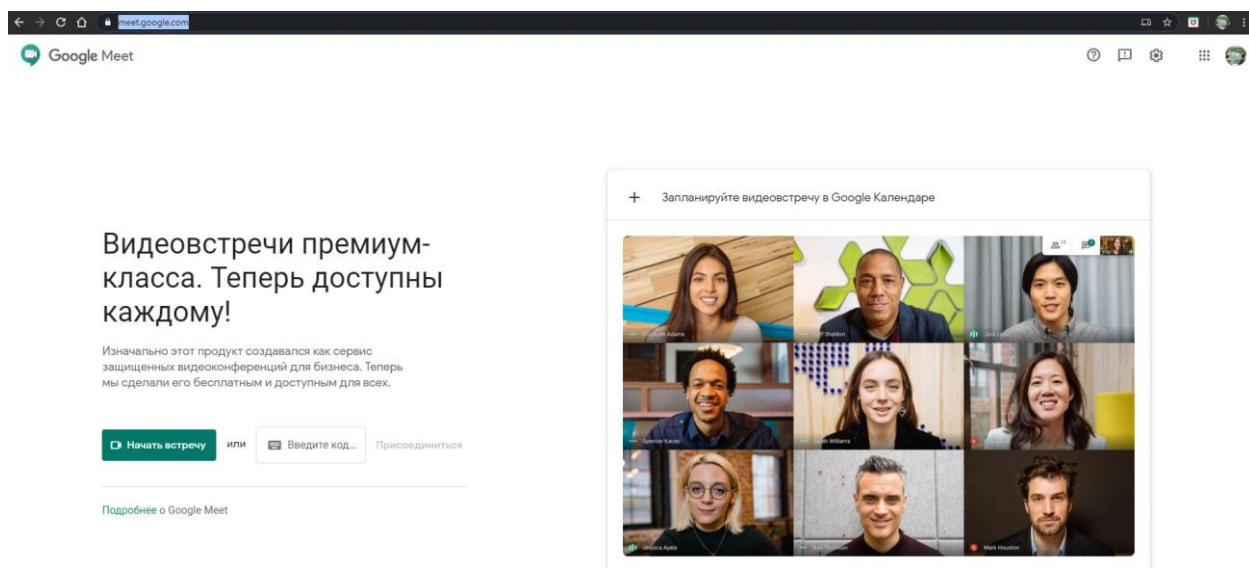


Создание видео-конференции в Google Meet

1. Перейти по адресу <https://meet.google.com/>



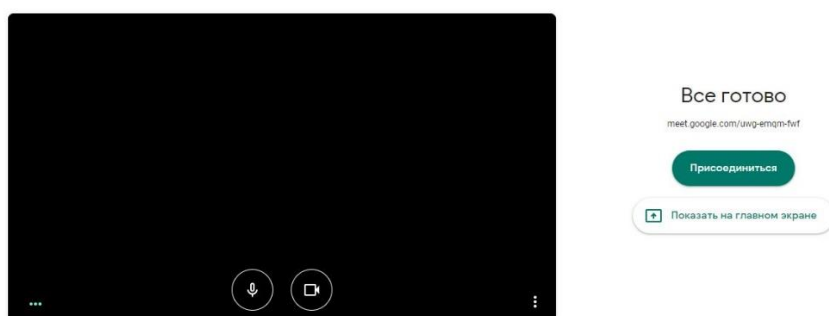
2. Нажать на кнопку «Начать встречу» или ввести код приглашения на встречу

Видеовстречи премиум-класса. Теперь доступны каждому!

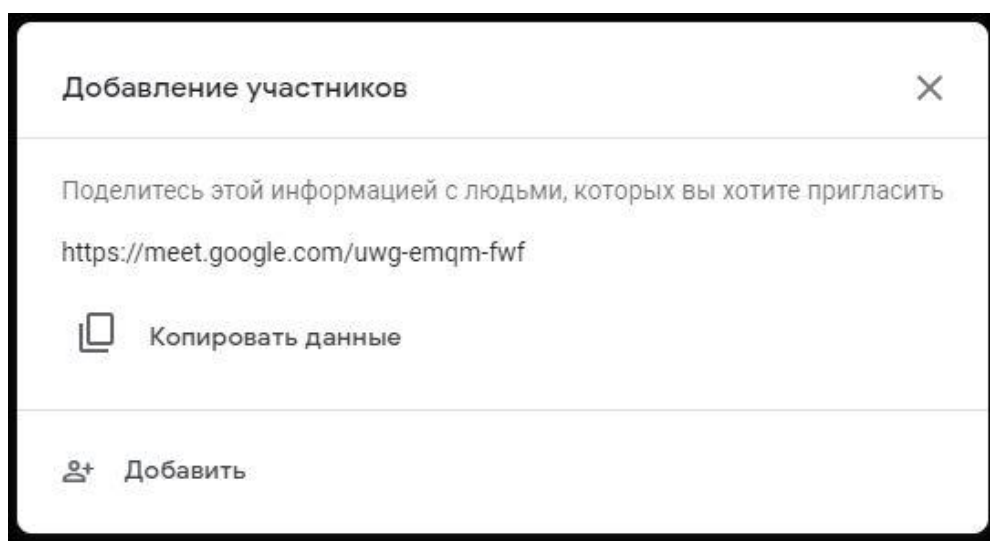
Изначально этот продукт создавался как сервис защищенных видеоконференций для бизнеса. Теперь мы сделали его бесплатным и доступным для всех.



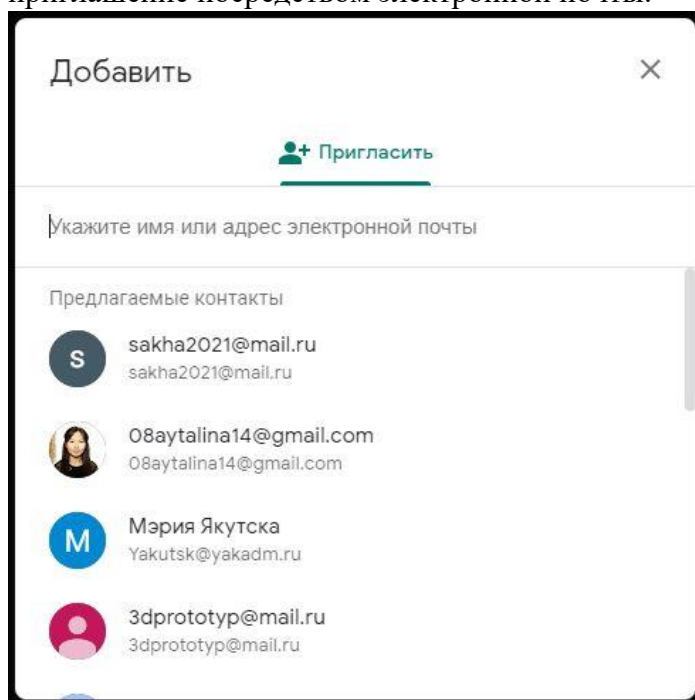
3. Нажать на кнопку «Присоединиться»



4. После создания встречи вам будет предложено отправить приглашение нужным вам людям. Скопируйте ссылку и разошлите её удобным для вас способом.



При нажатии кнопки «Добавить», вам будет предложено разослать личное приглашение посредством электронной почты.



5. Чтобы начать демонстрировать свой экран, нажмите на кнопку в правом нижнем углу «Показать на главном экране».

